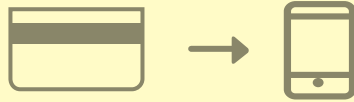


普通預金をお持ちの
全ての個人のお客さまが
ご利用いただけます

アプリへのご登録後できること

口座番号そのままスマホでカンタン登録！



口座開設時にご登録いただいている
お客さま情報や口座情報などにより
本人確認を実施します。

14:31 イ

＜ お客さま情報入力 ＞

本人情報入力 確認番号入力

「お名前（全角カタカナ）」「姓」と名の間は空白を入れてください。
「生年月日」は、「西暦西暦西暦/西暦西暦西暦/西暦西暦」を入力。
「支店」は「支店」ボタンを押してから入力してください。

ご利用口座情報

支店番号 001

科目 普通

口座番号 8515155

お客さま情報入力

保有口座を最大5つまで登録できます！



登録した口座が
「通帳アプリ口座」か「有通帳口座」
かが一目でわかります。

SIMなし 18:22 95%

ABC信用金庫

メイン口座

シュウ タロウ 様

熊本支店 普通 052-1111001

通帳アプリ

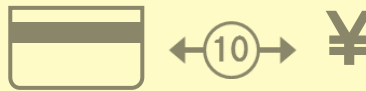
サブ口座

シュウ タロウ 様

熊本支店 普通 052-1111001

口座一覧

直近10回分の取引明細が見られる！



それぞれの明細をタップすると
その明細の詳細情報が確認できます。

17:02 イ

＜ ABC信用金庫 ＞

>>アプリへの通帳登録(通帳レス登録)はこちら<<

シンケン タロウ 様


各務原支店 普通 052-0000001

残高 45,941円

2018年05月10日 +1,000円 >

入出金明細照会

最大2年間分の取引明細が見られる！



通帳アプリ切替後の取引明細がご確認
いただけます。総合口座の場合、
総合口座定期預金も閲覧可能です。

入出金明細

＜ 入出金明細 ＞ 更新日時: 2018/07/17 17:02

From 2018年12月19日 ~ To 2018年01月17日

年月日	お取引内容	お支払金額	お預け金額
2018-01-01	入金		700,000円
2018-01-02	入金		700,000円
2018-01-03	入金		700,000円
2018-01-04	入金		700,000円
2018-01-05	入金		700,000円

「通帳アプリ」への切替後できること

検索・メモなど便利な管理機能も！



期間・金額などから明細を探せます。
また、各明細にメモ情報を書いたり、
過去の明細をファイル保存できます。

＜ 入出金明細 ＞ 更新日時: 2018/07/17 17:02

From 2018年12月19日 ~ To 2018年01月17日

明細検索

期間 : 開始日 ~ 終了日

区分 :

金額 : 最小 ~ 最大

検索・詳細

メモ

検索 クリア

ご登録方法

1 アプリをQRコードでダウンロード

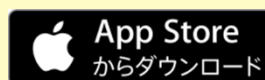


しんきん通帳

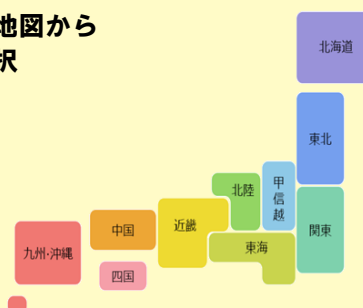
Android の方はこちら



iPhoneの方はこちら



2 アプリ起動後、日本地図からお住まいの地区を選択



3 検索画面より当金庫を選択し登録する口座の支店番号と口座番号を入力

Carrier 6:59 PM

金庫検索

エリア検索または金庫名検索にて、ご利用対象の信用金庫を検索してください。

エリア検索 金庫名検索

ご利用対象の信用金庫の名称を入力し「検索」ボタンを押下してください。

検索

KABIOS 1:08 PM

ログイン (利用口座情報入力)

お手元にご利用中の普通預金口座のキャッシュカード等をご準備いただき、支店番号 (半角数字3桁)、口座番号 (半角数字7桁) を入力してください。

支店番号 **支店番号 3 桁**

普通

口座番号 **口座番号 7 桁**

4 当金庫にご登録いただいているお客様のカナ氏名・生年月日・電話番号下4ケタを入力

「お名前 (全角カナ)」 (姓と名の間は空白を入れてください)、「生年月日」、「金庫お届け電話番号の下4桁」 (半角数字) をご入力の上、「次へ」ボタンを押してください。

ご利用口座情報

支店番号 001

科目 普通

口座番号 8515155

お客さま情報

お名前 (全角カナ) (例: シンケン タロウ)

生年月日 (例: 1980/01/01) >

金庫お届け電話番号 (下4桁)

次へ

ご登録方法

5 キャッシュカードの暗証番号を入力し メールアドレスを登録

暗証番号入力

本人情報入力 暗証番号入力 メールアドレス登録 パスワード登録

キャッシュカード暗証番号（半角数字4桁）をご入力の上、「次へ」ボタンを押してください。

キャッシュカード **暗証番号**

次へ

メールアドレス登録

本人情報入力 暗証番号入力 メールアドレス登録 パスワード登録

アプリに登録メールアドレスを入力ください。

メールアドレス **メールアドレス**

確認用 **メールアドレス(再入力)**

登録

6 次回以降、 本アプリで口座情報を 閲覧する際の パスワードを登録

パスワード登録

本人情報入力 暗証番号入力 メールアドレス登録 パスワード登録

残高照会等の認証で使用するパスワードを半角英数字混在8～32桁で入力してください。

パスワード **パスワード**

確認用 **パスワード(再入力)**

今後の認証方法を選択してください。

登録完了！

ホーム画面下の「一覧」をタップすると
登録口座の一覧が表示され
取引明細が確認できるようになります

ABC信用金庫

メンテナンス情報 more >

2017年02月15日

メンテナンス情報

口座追加 通帳閲覧 ホームページ

インターネットバンキング

ホーム 一覧 通帳 設定

ABC信用金庫

メイン口座

シュウ タロウ 様

熊本支店 普通 052-1111001 通帳アプリ

サブ口座

シュウ タロウ 様

熊本支店 普通 052-1111001

ホーム 一覧 通帳 設定

通帳アプリへの切替方法

- 取引明細の確認画面より
「アプリへの通帳登録（通帳レス登録）はこちら」を
タップ



- 注意事項を必ずお読みください



手続完了！

取引明細の確認画面からスマホを
横にしますと通帳が確認できます

入出金明細		普通	定期	更新日時:2019/01/17 17:26	検索/DL	更新
From:2018年12月19日～To:2019年01月17日						
年月日▼	お取引内容	お支払金額	お預り金額	差引残高	メモ	
2016-01-01	X * 摘要摘要摘要	入出金摘要入出金摘要...	700,000円	10,000,000円		
2016-01-02	X * 摘要	入出金摘要	700,000円		
2016-01-03	X * 摘要	入出金摘要	700,000円	-10,000,000円		
2016-01-04	X * 摘要	入出金摘要	700,000円	10,000,000円		
2016-01-05	X * 摘要	入出金摘要	700,000円	10,000,000円		
2016-01-06	X * 摘要	入出金摘要	700,000円	10,000,000円		